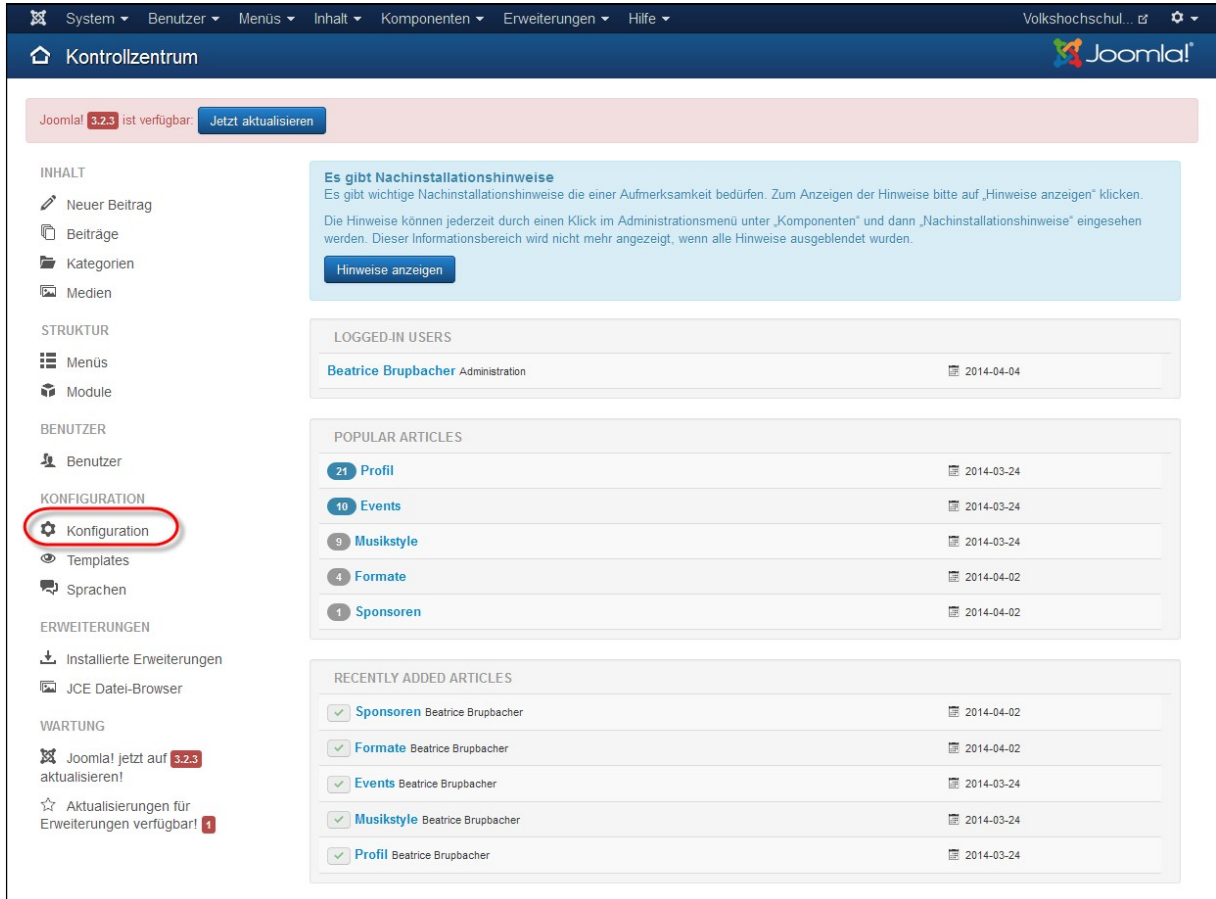


# Globale Einstellungen in Joomla

Diese Einstellungen wirken sich auf die gesamte Webseite aus



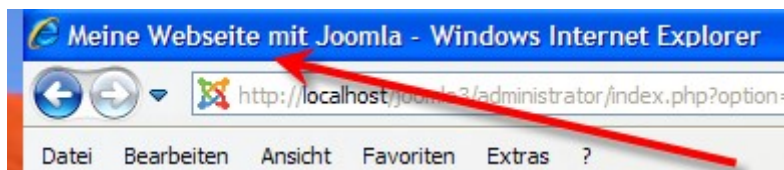
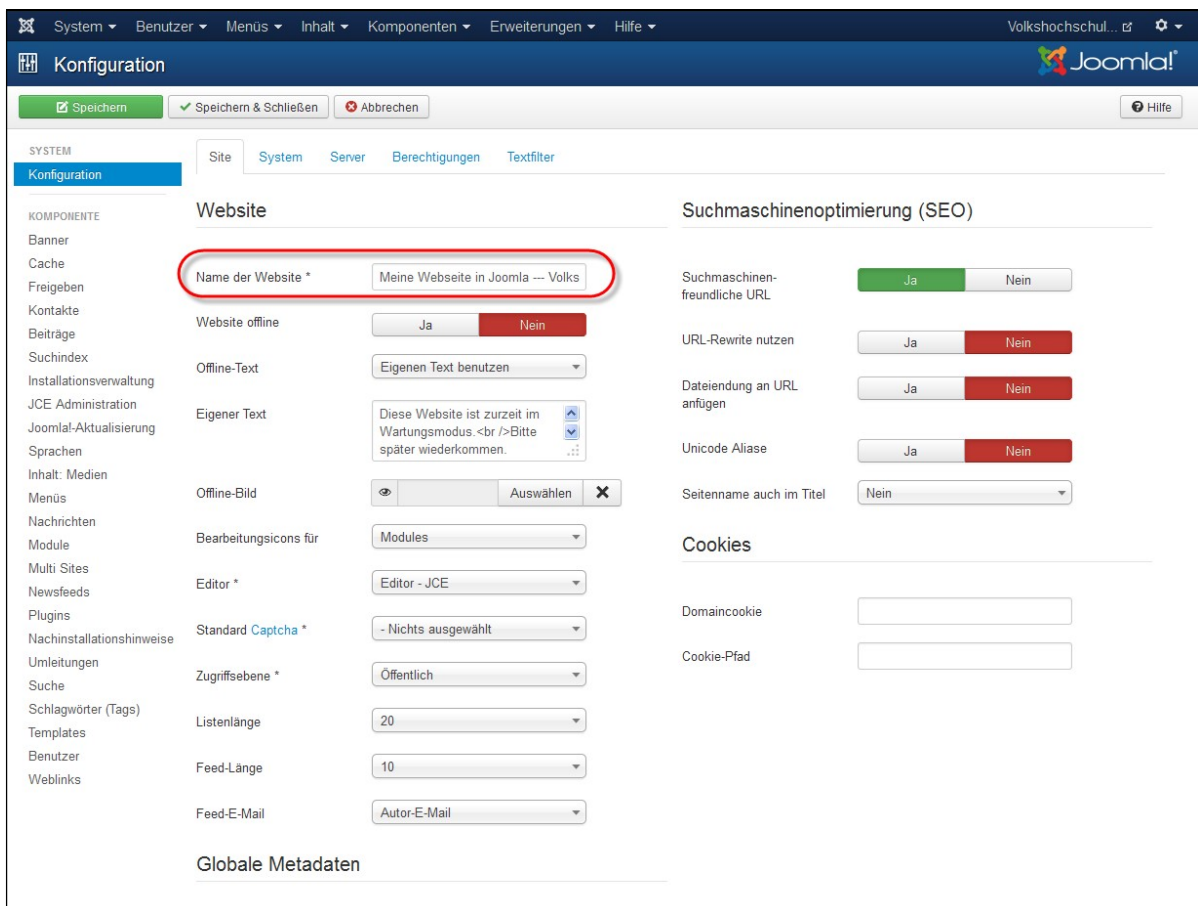
The screenshot shows the Joomla! 3.2.3 administration interface. The left sidebar contains the following menu items: INHALT (Neuer Beitrag, Beiträge, Kategorien, Medien), STRUKTUR (Menüs, Module), BENUTZER (Benutzer), KONFIGURATION (Konfiguration, Templates, Sprachen), ERWEITERUNGEN (Installierte Erweiterungen, JCE Datei-Browser), and WARTUNG (Joomla! jetzt auf 3.2.3 aktualisieren!, Aktualisierungen für Erweiterungen verfügbar! 1). The 'Konfiguration' item is circled in red. The main content area shows a notification about Joomla! 3.2.3 being available for update, a warning about missing installation instructions, and sections for logged-in users, popular articles, and recently added articles.

- Symbol Konfiguration klicken

## 1. Titel der Webseite im Browsern anzeigen lassen

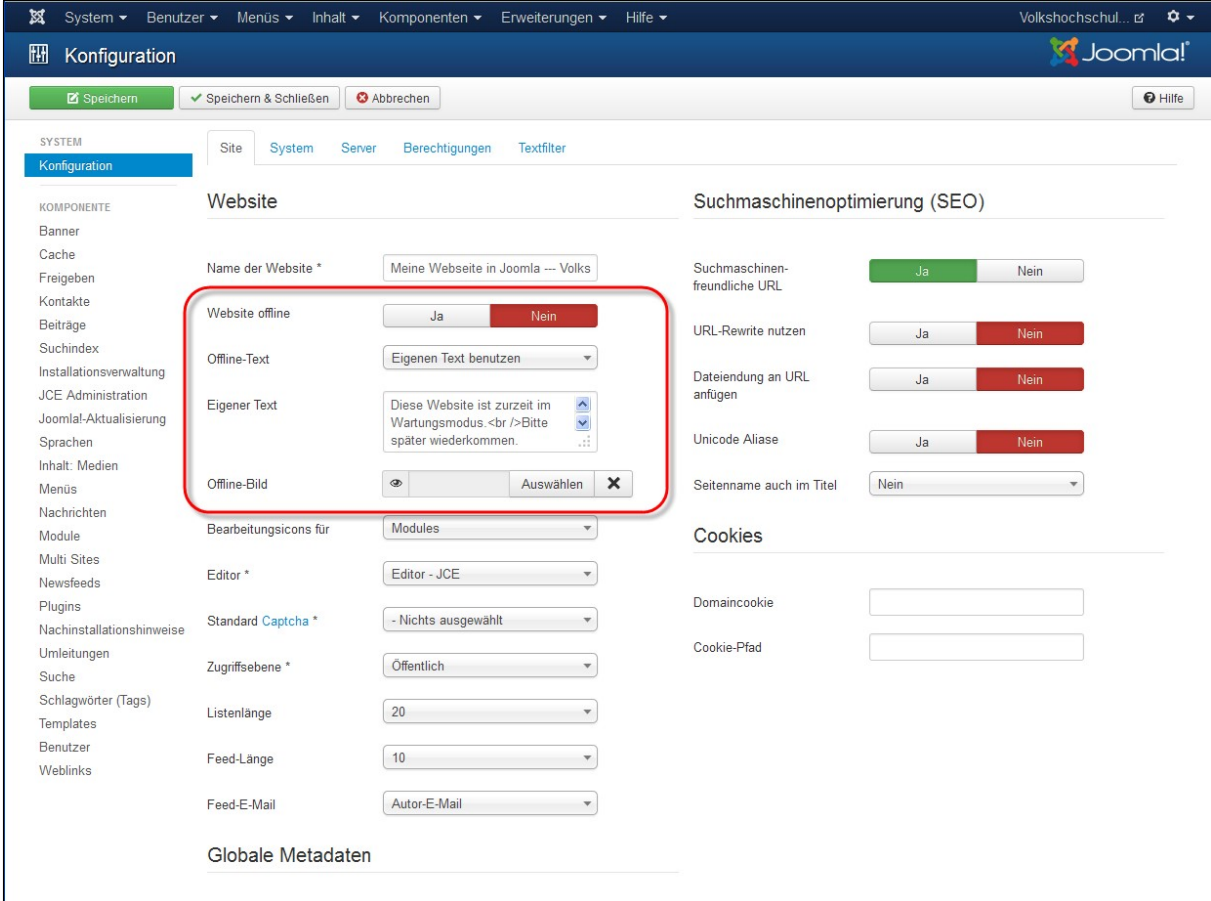
Der Webseitentitel wird dann auf allen Seiten (Beiträgen) angezeigt. Es kann hierfür auch der Seitentitel (Beitragstitel) verwendet werden

siehe separate Anleitung Suchmaschine

- Den gewünschten Webseitentitel angeben und speichern

## 2. Webseite Online oder Offline setzen



The screenshot shows the Joomla! Configuration interface, specifically the 'Website' tab. A red box highlights the 'Website offline' section, which includes the following options:

- Name der Website \***: Meine Webseite in Joomla! --- Volks
- Website offline**: ☐ Ja ☒ Nein
- Offline-Text**: Eigener Text benutzen
- Eigener Text**: Diese Website ist zurzeit im Wartungsmodus. <br />Bitte später wiederkommen.
- Offline-Bild**:

Other visible options in the 'Website' tab include:

- Bearbeitungsicons für**: Modules
- Editor \***: Editor - JCE
- Standard Captcha \***: - Nichts ausgewählt
- Zugriffsebene \***: Öffentlich
- Listenlänge**: 20
- Feed-Länge**: 10
- Feed-E-Mail**: Autor-E-Mail

The 'Suchmaschinenoptimierung (SEO)' section on the right includes options for 'Suchmaschinenfreundliche URL', 'URL-Rewrite nutzen', 'Dateiendung an URL anfügen', 'Unicode Aliase', and 'Seitenname auch im Titel', all with 'Ja' or 'Nein' radio buttons.

- Entsprechende Angaben eingeben und speichern



The screenshot shows the Joomla! Maintenance Mode screen. A red arrow points to the 'Anmelden' button. The screen displays the following information:

**Meine Webseite mit Joomla!**

Diese Website ist zurzeit im Wartungsmodus.  
Bitte später wiederkommen.

Benutzername:

Passwort:

Angemeldet bleiben: ☐

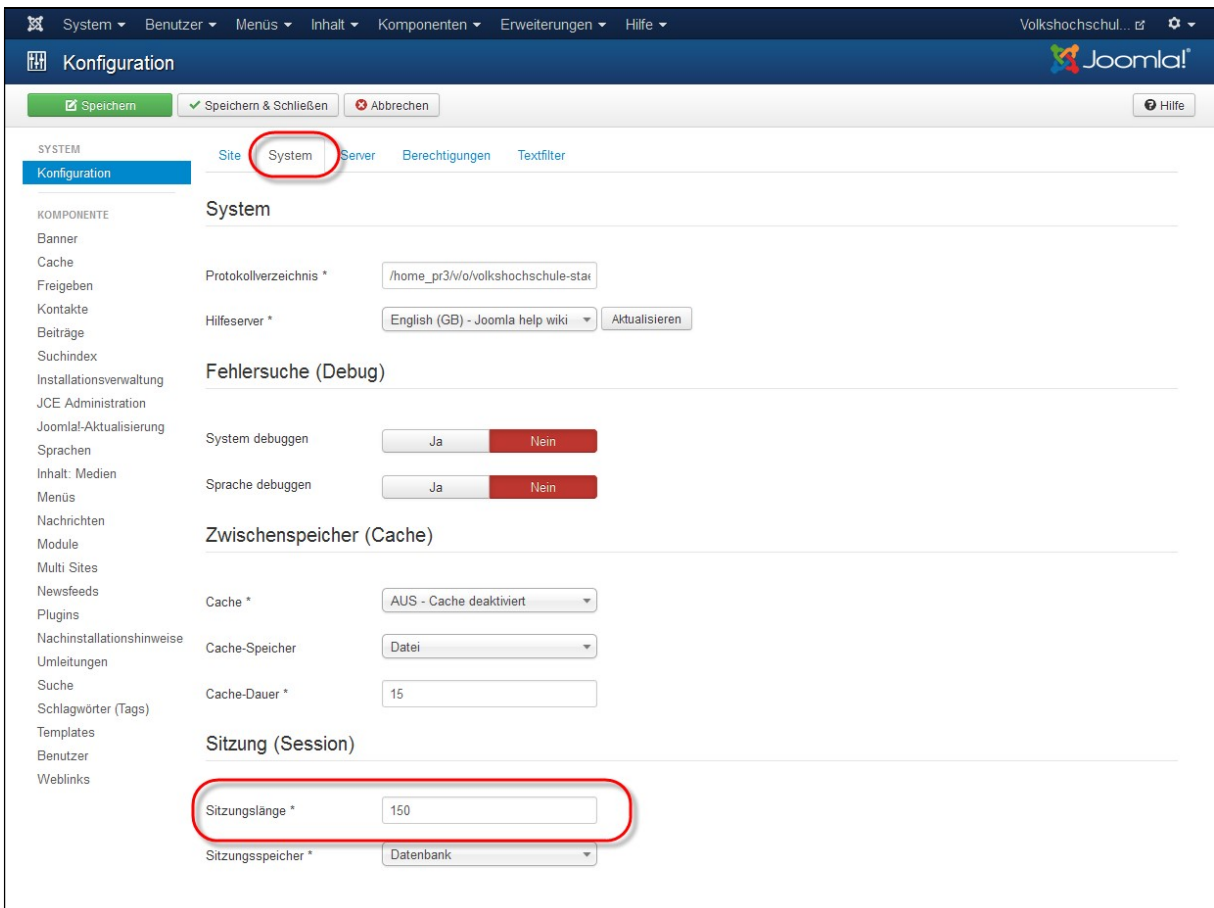


9. August 2016

Seite 4 von 6

- Mit dem Benutzernamen und Passwort kann eingeloggt werden  
so kann der Administrator die Website ansehen und bearbeiten😊

### 3. Ablaufzeit wenn eingeloggt

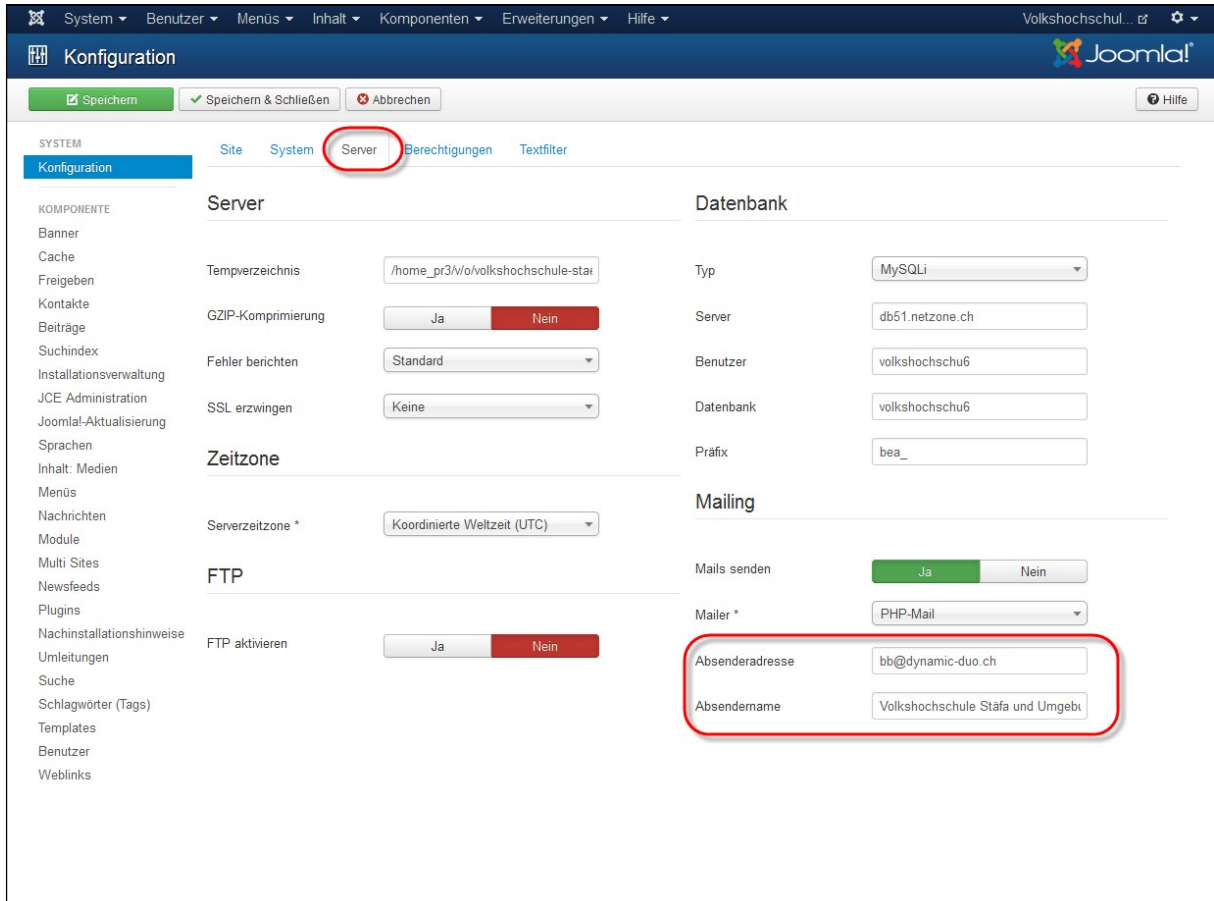


The screenshot shows the Joomla! System Configuration page. The 'System' tab is selected and highlighted with a red circle. The 'Sitzung (Session)' section is visible, with the 'Sitzungslänge \*' field set to 150, which is also highlighted with a red circle. The 'Sitzungsspeicher \*' is set to 'Datenbank'.

- Register System wählen und die Gültigkeit der Session auf 150 Minuten setzen
- Speichern☺

#### 4. Standard E-Mailadresse eingeben

Diese wird z.B. für das senden von Massenmails verwendet.



The screenshot shows the Joomla! Configuration interface. The 'Server' tab is selected and highlighted with a red circle. The 'Mailing' section is also visible, with the 'Absenderadresse' (Sender Address) field highlighted by a red rectangle. The 'Absendername' (Sender Name) field is also visible.

| KOMPONENTE                | Server   | Datenbank                 | Mailing  |
|---------------------------|--|---------------------------|--|
| Banner                    | Tempverzeichnis: /home_pr3/v/o/volkshochschule-sta                                       | Typ: MySQLi               | Mails senden: <input checked="" type="checkbox"/> Ja <input type="checkbox"/> Nein |
| Cache                     | GZIP-Komprimierung: <input type="checkbox"/> Ja <input checked="" type="checkbox"/> Nein | Server: db51.netzone.ch   | Mailer *: PHP-Mail   |
| Freigeben                 | Fehler berichten: Standard   | Benutzer: volkshochschu6  | Absenderadresse: bb@dynamic-duo.ch   |
| Kontakte                  | SSL erzwingen: Keine   | Datenbank: volkshochschu6 | Absendername: Volkshochschule Stäfa und Umgebu                                     |
| Beiträge                  | Zeitzone   | Präfix: bea_              |  |
| Suchindex                 | Serverzeitzone *: Koordinierte Weltzeit (UTC)  |                           |  |
| Installationsverwaltung   | FTP  |                           |  |
| JCE Administration        | FTP aktivieren: <input type="checkbox"/> Ja <input checked="" type="checkbox"/> Nein     |                           |  |
| Joomla!-Aktualisierung    |  |                           |  |
| Sprachen                  |  |                           |  |
| Inhalt: Medien            |  |                           |  |
| Menüs                     |  |                           |  |
| Nachrichten               |  |                           |  |
| Module                    |  |                           |  |
| Multi Sites               |  |                           |  |
| Newsfeeds                 |  |                           |  |
| Plugins                   |  |                           |  |
| Nachinstallationshinweise |  |                           |  |
| Umleitungen               |  |                           |  |
| Suche                     |  |                           |  |
| Schlagwörter (Tags)       |  |                           |  |
| Templates                 |  |                           |  |
| Benutzer                  |  |                           |  |
| Weblinks                  |  |                           |  |

- Die entsprechenden Angaben einsetzen